

O Espelho do Zé - Mais do Mesmo

Tom: D
Intro: D E G D

D E
Não é mais alto que o céu
G
Não é mais limpo que o ar
D
Não é mais doce que o rio que segue
E
Fazendo hora pra ver
G
O tempo se desmanchar
D
Cada segundo ficar mais leve

Bm Dbm7
Não é tão fácil dizer
Bm Dbm7 Db7
Tudo que leva a uma só direção
Bm Dbm7
Se for preciso correr
G A D
Sair do lugar, partir sem voltar pra você

E7 G Gm D
Esse é o meu jeito de recuar mais cedo que os meus medos
D E7
Não é segredo que vou mudar
G Gm D

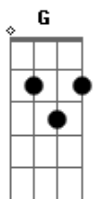
Não serei mais do mesmo

Bm Dbm7
Não é tão fácil dizer
Bm Dbm7 Db7
Tudo que leva a uma só direção
Bm Dbm7
Se for preciso correr
G A D
Sair do lugar, partir sem voltar pra você

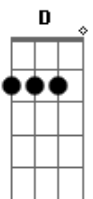
E7 G Gm D
Esse é o meu jeito de recuar mais cedo que os meus medos
D E7
Não é segredo que vou mudar
G Gm D
Não serei mais do mesmo

D E
Talvez mais alto que o céu
G
Muito mais limpo que o ar
D
Até mais doce que o rio que segue
E
Fazendo a hora correr
G
E um novo dia chegar
D D
Um novo tempo que nos carregue

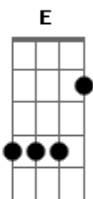
Acordes



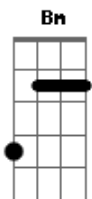
© ukulele-chords.com



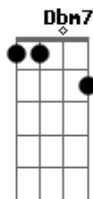
© ukulele-chords.com



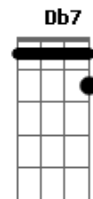
© ukulele-chords.com



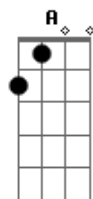
© ukulele-chords.com



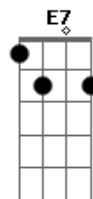
© ukulele-chords.com



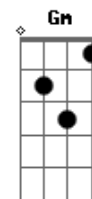
© ukulele-chords.com



© ukulele-chords.com



© ukulele-chords.com



© ukulele-chords.com